

BLANCO

ÉVIERS ET ROBINETS

ÉVIERS EN ACIER INOXYDABLE

ÉVIERS EN SILGRANIT^{MD}

ROBINETS EN LAITON MASSIF

ACCESSOIRES



Richelieu

ACIER INOXYDABLE

ÉVIERS



QUALITÉ IMPECCABLE ET DESIGN INNOVATEUR

Nos éviers fabriqués en acier inoxydable combinent une technologie de pointe à un savoir-faire inégalé. La gamme au fini satin poli de design européen présente un évier surpassant les plus hauts standards de l'industrie. L'utilisation de matériaux de haute qualité et d'un procédé de fabrication novateur confère à cette gamme de produits une apparence exceptionnelle, une durabilité et une facilité d'entretien hors pair.

 Certifiés selon la norme **CSA**.

✓ QUALITÉ SUPÉRIEURE

- Acier inoxydable 304 de première qualité
- Durabilité, lustre exceptionnel et protection contre la corrosion

✓ ENTRETIEN FACILE

- L'acier inoxydable ne se tache pas et n'est pas affecté par les dépôts de calcium
- Ne rouille pas, est non poreux et offre une forte résistance aux liquides acides
- Tous les éviers BLANCO ont une garantie à vie limitée

✓ CUVE GRANDE ET PROFONDE


- Possède des angles à faible rayon de courbure et une profondeur supérieure
- Permet de déposer des casseroles et des poêles de grandes dimensions
- Les ouvertures de vidange sont décentrées vers l'arrière
- Offre une plus grande surface de travail

EN SURFACE

ÉVIERS

Avec cette installation, l'évier est inséré par le haut et son rebord surélevé repose sur le dessus du comptoir. Idéal pour tout type de comptoir.

QUATRUS R15



28579170 1 trou / Calibre 18, 18/10

Profondeur de la cuve 8" (205 mm)

Dimension min. du caisson 27" (685 mm)

Accessoire


Optionnel

Grille 28432170

Inclus

Crépine 3 1/2" (90 mm), gabarit de perçage et attaches de montage. 1 trou pour robinetterie

QUATRUS R15 DOUBLE



28578170 1 trou / Calibre 18, 18/10

Profondeur des cuves Gauche 8" (205 mm) / Droite 8" (205 mm)

Dimension min. du caisson 33" (840 mm)

Accessoire


Optionnel

Grille 28433170

Inclus

Crépines 3 1/2" (90 mm), gabarit de perçage et attaches de montage. 1 trou pour robinetterie

QUATRUS R15 LAUNDRY



28516U170 Calibre 18, 18/10

Profondeur de la cuve 12" (305 mm)

Dimension min. du caisson 27" (685 mm)

Accessoire

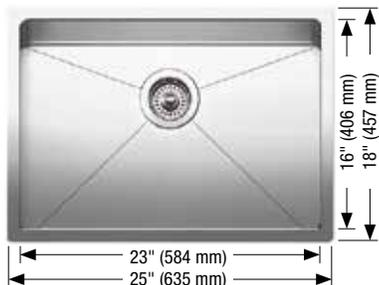
Inclus

Crépine 3 1/2" (90 mm), gabarit de perçage et attaches de montage. 1 trou pour robinetterie

Une gamme de produits élégante où les cuves sont parfaitement installées sous le comptoir. Pratiques, fonctionnels et résistants, ces évier sont de qualité supérieure.



QUATRUS R15 U 1 MED



28259U170 Calibre 18, 18/10

Profondeur de la cuve 9" (230 mm)

Dimension min. du caisson
27" (685 mm)

Accessoire

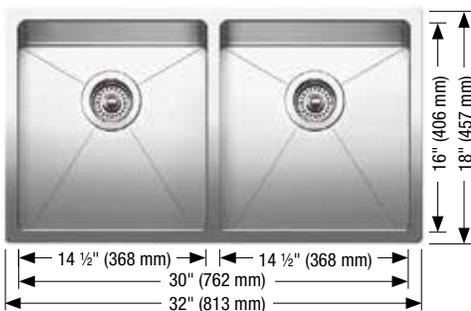
Optionnel

Grille 28346170

Inclus

Crépine 3 1/2" (90 mm), gabarit de perçage et attaches de montage

QUATRUS R15 U 2



28258U170 Calibre 18, 18/10

Profondeur des cuves 9" (230 mm)

Dimension min. du caisson
36" (915 mm)

Accessoire


Optionnel

Grille 28354170

Inclus

Crépines 3 1/2" (90 mm), gabarit de perçage et attaches de montage

QUATRUS R15 U CAMPAGNARD



28571U170 Calibre 18, 18/10

Profondeur de la cuve 9" (230 mm)

Dimension min. du caisson
36" (915 mm)

Accessoire


Optionnel

Grille 28420170

Inclus

Crépine 3 1/2" (90 mm), gabarit de perçage et attaches de montage

QUATRUS R15 U 2 CAMPAGNARD



28572U170 Calibre 18, 18/10

Profondeur des cuves 9" (230 mm)

Dimension min. du caisson
36" (915 mm)

Accessoire

Optionnel


Grille 28354170

Inclus

Crépines 3 1/2" (90 mm), gabarit de perçage et attaches de montage



STELLAR U 1.5



28390U170 Calibre 18, 18/10

Profondeur des cuves
Gauche 9" (230 mm) / Droite 7" (178 mm)

Dimension min. du caisson
36" (915 mm)

Accessoire

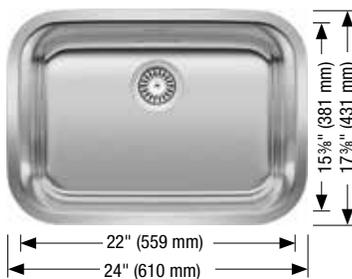
Optionnel

Grille 28580170

Inclus

Crépines 3 1/2" (90 mm), gabarit de perçage et attaches de montage

ESSENTIAL U 1



28300170 Calibre 20, 18/8

Profondeur de la cuve 8" (205 mm)

Dimension min. du caisson
27" (685 mm)

Accessoire


Optionnel

Grille 28425170

Inclus

Crépine 3 1/2" (90 mm), gabarit de perçage et attaches de montage

ANDANO U MED SINGLE



28706U170 Calibre 20, 18/10

Profondeur de la cuve 7 1/2" (190 mm)

Dimension min. du caisson
24" (610 mm)


Accessoire

Inclus

Crépine 3 1/2" (90 mm), gabarit de perçage et attaches de montage

Cette NOUVELLE collection polyvalente offre une solution pour tous les designs, disponible dans une gamme de tailles et de cuves allant des cuisines spacieuses aux petites stations de divertissement. La collection FORMERA allie des lignes épurées et modernes à une fonctionnalité fonctionnelle pour un look tout simplement magnifique.

FORMERA SUPER SINGLE



28518U170 Calibre 18, 18/10

Profondeur de la cuve
9" (230 mm)

Dimension min. du caisson
36" (915 mm)

Accessoire


Optionnel

Grille 28524170

Inclus

Crépine 3 1/2" (90 mm), gabarit de perçage et attaches de montage

FORMERA U 1 3/4



28521U170 Calibre 18, 18/10

Profondeur des cuves
9" (230 mm)

Dimension min. du caisson
36" (915 mm)

Accessoire

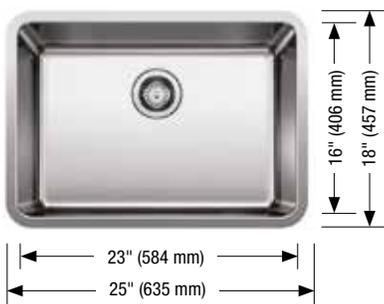
Optionnel

Grille de gauche 28527170
Grille de droite 28532170

Inclus

Crépines 3 1/2" (90 mm), gabarit de perçage et attaches de montage

FORMERA U 1



28519U170 Calibre 18, 18/10

Profondeur de la cuve
9" (230 mm)

Dimension min. du caisson
27" (685 mm)

Accessoire


Optionnel

Grille 28525170

Inclus

Crépine 3 1/2" (90 mm), gabarit de perçage et attaches de montage

FORMERA U 2



28520U170 Calibre 18, 18/10

Profondeur des cuves
9" (230 mm)

Dimension min. du caisson
36" (915 mm)

Accessoire


Optionnel

Grille 28526170

Inclus

Crépines 3 1/2" (90 mm), gabarit de perçage et attaches de montage

HORIZON U 2



28574U170 Calibre 18, 18/10

Profondeur des cuves
8" (205 mm)

Dimension min. du caisson
33" (838 mm)

Accessoire

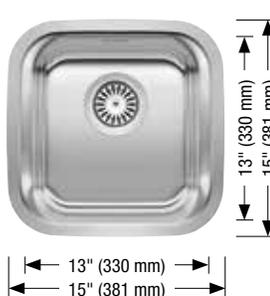
Optionnel

Grille 28576170

Inclus

Crépines 3 1/2" (90 mm), gabarit de perçage et attaches de montage.

STELLAR U BAR



28573U170 Calibre 18, 18/10

Profondeur de la cuve
9" (230 mm)

Dimension min. du caisson
18" (457 mm)

Accessoire


Inclus

Crépine 3 1/2" (90 mm), gabarit de perçage et attaches de montage



Fait d'un alliage chrome-nickel 18/10 de première qualité. Sa teneur en chrome de 18 % procure ce lustre exceptionnel, accroît la durabilité et protège contre la corrosion, tandis que la teneur en nickel de 10 % lui confère son ultime résistance.

ESSENTIAL 1



28236170 Calibre 20, 18/10
Profondeur de la cuve 8" (205 mm)
Dimension min. du caisson 27" (685 mm)

Accessoire

Optionnel

Grille 28425170

Inclus

Crépine 3 1/2" (90 mm), gabarit de perçage et attaches de montage. 1 trou pour robinetterie

HORIZON 1.0



28378170 Calibre 20, 18/10
Profondeur de la cuve 7" (178 mm)
Dimension min. du caisson 24" (610 mm)

Accessoire


Optionnel

Grille 28575170

Inclus

Crépine 3 1/2" (90 mm), gabarit de perçage et attaches de montage. 1 trou pour robinetterie

HORIZON 2.0



28380170 Calibre 20, 18/10
Profondeur des cuves 7" (178 mm)
Dimension min. du caisson 33" (838 mm)

Accessoire

Optionnel

Grille 28576170

Inclus

Crépines 3 1/2" (90 mm), gabarit de perçage et attaches de montage. 1 trou pour robinetterie

**CONFORMES
ACCESSIBILITÉ ADA**


ÉVIERS



En offrant des produits homologués ADA / CSA B651, Blanco permet aux cuisinistes, aux entrepreneurs et aux plombiers de concevoir des espaces pour évier fonctionnels et accessibles.

PRECIS SINGLE 25 - ADA CSA

EN SURFACE



- **28502U906** Anthracite
- **28502U101** Cendré
- **28502U102** Charbon noir

Profondeur de la cuve 5" (127 mm)

Dimension min. du caisson 27" (685 mm)

Accessoire

Optionnel


Grille 28511170

Inclus

Crépine 3 ½" (90 mm), gabarit de perçage et attaches de montage.
1 trou pour robinetterie

QUATRUS - ADA CSA

SOUS PLAN



28503U170

Profondeur de la cuve
Gauche 5 ½" (140 mm)

Dimension min. du caisson 27" (685 mm)

Accessoire

Inclus

Crépine 3 ½" (90 mm), gabarit de perçage et attaches de montage

SILGRANIT^{MD}

ÉVIERS



L'évier SILGRANIT^{MD}, composé à 80 % de granit, offre tout l'attrait de la pierre naturelle, en apparence comme au toucher, et résiste aux éraflures, aux taches, aux ébréchures et à la chaleur. En raison de la coloration intégrale du matériau, l'évier SILGRANIT^{MD} ne ternira pas à la lumière directe du soleil. Il est également imperméable aux produits ménagers acides et alcalins. Grâce à une technologie de pointe, sa surface non poreuse est facile à nettoyer et très hygiénique.

✓ QUALITÉ SUPÉRIEURE

- Résistant à la chaleur jusqu'à 536°F (280°C)
- Résistant aux éraflures, aux taches et à tous les produits ménagers acides ou alcalins
- Couleurs uniformes et homogènes d'un évier à l'autre
- Facile d'entretien
- N'absorbe pas les odeurs ni les bactéries

 Certifiés selon la norme **CSA**.

FINIS DISPONIBLES




AVANTAGES





LIVEN



- 28581U101** Cendré
 - 28581U102** Charbon noir
 - 28581U30** Blanc
- Profondeur de la cuve** 12" (305 mm)
Dimension min. du caisson 27" (685 mm)

Accessoire

Inclus

Crépine 3 1/2" (90 mm), gabarit de perçage et attaches de montage. 1 trou pour robinetterie

VINTERA 30



- 28582U102** Charbon noir
 - 28582U30** Blanc
- Profondeur de la cuve** 9" (229 mm)
Dimension min. du caisson 30" (762 mm)

Accessoire

Optionnel

Grille 28435170
 Grille d'évier flottant 28434170


Inclus

Crépine 3 1/2" (90 mm), gabarit de perçage et attaches de montage



Les orifices de vidange décentrés vers l'arrière maximisent l'aire de travail dans les cuves et l'espace de rangement sous l'évier. Issus d'une formulation unique et brevetée, les éviers SILGRANIT^{MD} laissent deviner la structure minérale délicate et complexe de la pierre, alliant durabilité et performance.

PRECIS CASCADE



- **28200906** Anthracite
- **28200101** Cendré
- **28200102** Charbon noir
- **28200107** Béton

Profondeur des cuves

Gauche 7 7/8" (200 mm)
Droite 5" (140 mm)

Dimension min. du caisson
33" (840 mm)

Accessoire

Optionnel


Grille 28444170

Inclus

Crépines 3 1/2" (90 mm), gabarit de perçage attaches de montage et panier inclus



PRECIS U 2



- **28337U906** Anthracite
- **28337U101** Cendré
- **28337U102** Charbon noir
- **28337U105** Gris métallique
- **28337U107** Béton

Profondeur des cuves 8" (205 mm)

Dimension min. du caisson
33" (840 mm)

Accessoire


Optionnel

Grille 28140170

Inclus

Crépines 3 1/2" (90 mm), gabarit de perçage et attaches de montage

VISION U 1



-  **28355U906** Anthracite
 -  **28355U101** Cendré
 -  **28355U102** Charbon noir
 -  **28355U107** Béton
- Profondeur de la cuve** 8" (205 mm)
- Dimension min. du caisson** 27" (685 mm)

Accessoire


Optionnel

Grille 28389170

Inclus

Crépines 3 1/2" (90 mm), gabarit de perçage et attaches de montage

VISION U 1 3/4



-  **28311U906** Anthracite
 -  **28311U101** Cendré
 -  **28311U102** Charbon noir
 -  **28311U107** Béton
- Profondeur des cuves**
Gauche 8" (205 mm) / Droite 7" (178 mm)
- Dimension min. du caisson** 33" (840 mm)

Accessoire

Optionnel


Grille de gauche 28507170

Grille de droite 28506170

Inclus

Crépines 3 1/2" (90 mm), gabarit de perçage et attaches de montage

VISION U 2



-  **28410U101** Cendré
 -  **28410U102** Charbon noir
 -  **28410U107** Béton
- Profondeur des cuves** 8 1/4" (210 mm)
- Dimension min. du caisson** 33" (840 mm)

Accessoire


Optionnel

Grille 28508170

Inclus

Crépines 3 1/2" (90 mm), gabarit de perçage et attaches de montage

CORENCE U1




-  **28901U906** Noir
- Profondeur de la cuve** 8" (205 mm)
- Dimension min. du caisson** 27" (685 mm)

Accessoire

Inclus

Crépine 3 1/2" (90 mm), gabarit de perçage et attaches de montage

CORENCE U2



-  **28903U906** Noir
- Profondeur des cuves**
Gauche 8" (205 mm) / Droite 7" (178 mm)
- Dimension min. du caisson** 33" (840 mm)

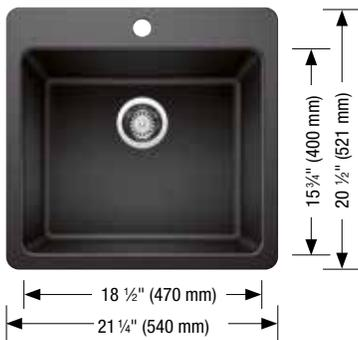
Accessoire

Inclus

Crépines 3 1/2" (90 mm), gabarit de perçage et attaches de montage



CORENCE 1




- **28900906** Noir
- Profondeur de la cuve** 8" (205 mm)
- Dimension min. du caisson** 27" (685 mm)

Accessoire

Inclus

Crépine 3 1/2" (90 mm), gabarit de perçage et attaches de montage.
1 trou pour robinetterie

CORENCE 210




- **28902906** Noir
- Profondeur des cuves**
Gauche 8" (205 mm) / Droite 7" (178 mm)
- Dimension min. du caisson** 33" (840 mm)

Accessoire

Inclus

Crépines 3 1/2" (90 mm), gabarit de perçage et attaches de montage.
1 trou pour robinetterie

HORIZON 210



- **28381906** Anthracite
- **28381250** Café
- **28381101** Cendré
- **28381102** Charbon noir
- **28381107** Béton
- Profondeur des cuves** 8" (203 mm)
- Dimension min. du caisson** 33" (838 mm)

Accessoire

Optionnel


Grille de gauche 28429170
Grille de droite 28430170

Inclus


Crépines 3 1/2" (90 mm), gabarit de perçage et attaches de montage.
1 trou pour robinetterie




VISION 1



DIAMOND SUPER SINGLE



DIAMOND 1 3/4



-  **28213906** Anthracite
-  **28213250** Café
-  **28213101** Cendré
-  **28213102** Charbon noir
-  **28213106** Gris métallique
-  **28213107** Béton

Profondeur de la cuve 8" (205 mm)

Dimension min. du caisson
27" (685 mm)

-  **28577U906** Anthracite
-  **28577U101** Cendré
-  **28203102** Charbon noir
-  **28203107** Béton

Profondeur de la cuve 9 1/2" (240 mm)

Dimension min. du caisson
36" (915 mm)

-  **28167906** Anthracite
-  **28167101** Cendré
-  **28167102** Charbon noir
-  **28167107** Béton

Profondeur des cuves
Gauche 9 1/2" (240 mm) / Droite 8" (205 mm)

Dimension min. du caisson
36" (915 mm)

Accessoire

Optionnel

Grille 28428170

Inclus

Crépine 3 1/2" (90 mm), gabarit de perçage et attaches de montage.
1 trou pour robinetterie

Accessoire

Optionnel

Grille 28171170

Inclus

Crépines 3 1/2" (90 mm), gabarit de perçage et attaches de montage.
1 trou pour robinetterie

Accessoire

Optionnel

Grille gauche 28220170

Grille droite 28269170

Inclus

Crépines 3 1/2" (90 mm), gabarit de perçage et attaches de montage.
1 trou pour robinetterie

ROBINETS




✓ PERFORMANCE SUPÉRIEURE

- Conçu pour durer
- Fait de laiton massif
- Technologie avec cartouche en céramique
- Réglage précis du débit et de la température de l'eau

✓ INSTALLATION FACILE

- Tous les robinets BLANCO sont équipés de lignes d'alimentation avec code de couleur
- Tuyaux d'entrée tressés flexibles en acier inoxydable
- Requiert un perçage de 1 3/8" (35 mm) de diamètre

FINIS DISPONIBLES



Certifiés selon la norme **CSA**.

LE CHOIX PERTINENT POUR VOTRE CUISINE

Ces robinets complètent avec goût nos éviers en acier inoxydable et SILGRANIT^{MD}. En plus de posséder des fonctionnalités et des performances surprenantes, ils dégagent l'élégance intemporelle de véritables oeuvres d'art.



SOLENTA

28587140 Chrome

28587170 Acier Inoxydable

Bec rétractable

Choix de deux jets : régulier et pulvérisé

Hauteur : 17 1/2" (445 mm)

Projection : 8 1/16" (205 mm)

Pivot : 360°

Débit : 1,5 GPM

S'AGENCE PARFAITEMENT

Rendement incroyable. Proposant les mêmes détails d'inspiration professionnelle de grands chefs du robinet pleine grandeur BLANCO CULINA^{MC}, la version réduite BLANCO CULINA^{MC} MINI est parfaite pour les cuisines équipées de plus petits évier ou disposant de moins d'espace. Observez le bec à ressort spiralé recouvert, la douchette à bec rétractable à deux jets et son support magnétique.



CULINA

28302140 Chrome

28302170 Acier Inoxydable

Bec rétractable

Choix de deux jets: régulier et pulvérisé

Hauteur: 21 ½" (546 mm)

Projection: 8 ¾" (222 mm)

Pivot: 360°

Débit: 2,2 GPM

CULINA MINI

28304140 Chrome

28303170 Acier Inoxydable

Bec rétractable

Choix de deux jets: régulier et pulvérisé

Hauteur: 17 ½" (435 mm)

Projection: 7 15/16" (202 mm)

Pivot: 360°

Débit: 2,2 GPM



CATRIS FLEXO

28530140 Chrome

28530170 Acier Inoxydable

28530103 Noir mat

Bec isolé

Choix de deux jets: régulier et pulvérisé

Hauteur: 19 ½" (486 mm)

Projection: 7 ¾" (187 mm)

Pivot: 360°

Débit: 1,5 GPM



EMPRESSA SEMI PRO

28500140 Chrome

28500170 Acier Inoxydable

28500103 Noir mat

Bec rétractable

Choix de deux jets : régulier et pulvérisé

Hauteur : 19" (483 mm)

Projection : 8 3/4" (222 mm)

Pivot : 180°

Débit : 1,5 GPM

Cette impressionnante collection combine les fonctionnalités modernes à des éléments d'inspiration vinicole. Elle propose des détails uniques, comme ses poignées rappelant des presses à vin et un modèle novateur de type robinet-pont. La famille EMPRESSA s'agence parfaitement aux éviers campagnards dont l'avant est exposé.



URBENA

28414170 Acier Inoxydable

Bec rétractable isolé et dissimulé

28414140 Chrome

Choix de deux jets : régulier et pulvérisé

28414906 Chrome / Anthracite

Hauteur : 16 1/8" (410 mm)

28414250 Chrome / Café

Projection : 7 15/16" (202 mm)

28414101 Chrome / Cendré

Pivot : 190°

28414140102 Chrome / Charbon noir

Débit : 2,2 GPM

2841414030 Chrome / Blanc



ARTONA

28413140 Chrome	Bec rétractable
28413170 Acier Inoxydable	Choix de deux jets : régulier et pulvérisé
28413906 Acier Inoxydable / Anthracite	Hauteur : 15 3/4" (400 mm)
28413250 Acier Inoxydable / Café	Projection : 8 5/8" (219 mm)
28413101 Acier Inoxydable / Cendré	Pivot : 180°
28413170102 Acier Inoxydable / Charbon noir	Débit : 2,2 GPM
2841317030 Acier Inoxydable / Blanc	



ATURA

28584140 Chrome
28584170 Acier Inoxydable
28584103 Noir mat
Bec rétractable isolé
Choix de deux jets : régulier et pulvérisé
Hauteur : 16 3/8" (416 mm)
Projection : 9" (230 mm)
Pivot : 360°
Débit : 1,5 GPM



RIVANA COL DE CYGNE

28585140 Chrome

28585170 Acier Inoxydable

28585103 Noir mat

Bec rétractable isolé

Choix de deux jets: régulier et pulvérisé

Hauteur: 16 3/8" (416 mm)

Projection: 9" (230 mm)

Pivot: 170°

Débit: 1,5 GPM

LINUS

28586140 Chrome

28586170 Acier Inoxydable

28586102 Noir mat

2858630 Blanc

Bec rétractable isolé

Choix de deux jets: régulier et pulvérisé

Hauteur: 11 1/8" (283 mm)

Projection: 8 5/8" (219 mm)

Pivot: 160°

Débit: 1,5 GPM



DISTRIBUTEURS DE SAVON



ARTONA

- 28417140** Chrome
- 28417906** Chrome / Anthracite
- 28417170** Acier Inoxydable
- 28417105** Acier inoxydable / Gris métallique
- 28417250** Café
- 28417101** Cinder



EMPRESSA

- 28505140** Chrome
- 28505170** Acier Inoxydable



LATO

- 28589140** Chrome
- 28589170** Acier Inoxydable
- 28589103** Noir mat
- 28589140102** Chrome / Charbon noir



RIVANA

- 28588140** Chrome

ACCESSOIRES



PLAQUE DE RECOUVREMENT - 2823170

Convient pour tous les éviers en Acier inoxydable ou en SILGRANIT^{MD}.



CLEANERS (BLANCO SINKS)

- 28406211** Pour le fini en Acier Inoxydable
- 28406210** Pour le fini en Silgranit^{MD}

Détergents spécialement formulés pour le nettoyage quotidien de tous les éviers en acier inoxydable et en couleur.



SOLON - 28590170

Le SOLON en acier inoxydable sert à recueillir les rebuts alimentaires à proximité de l'évier. Pour armoire de base. Installation en surface ou pose en affleurement.



PANIERS DE CRÉPINE - 28528170

CRÉPINE - 28523170

Convient pour tous les éviers en Acier inoxydable ou en SILGRANIT^{MD}.

BLANCO ÉVIERS ET ROBINETS



À votre service à travers l'Amérique du Nord

CANADA

Tél. : 1 844 433-3354

Téloc. : 1 844 433-3329

www.richelieu.com



BLANCOBRF
7e édition 07-2022
Imprimé au Canada 2\$